

Ajouter des favoris avec Google Chrome

Le terme **Favori** dans Google Chrome est équivalent au terme **Marque-page** dans Firefox .



Afficher la barre des favoris

Cliquez sur le bouton avec les trois points en haut et à droite du navigateur.

Dans le menu, cliquez sur **Favoris**

Puis dans le menu sur **Afficher la barre de favoris**

Une ligne supplémentaire vient d'être créée sous la ligne de saisie des adresses web.



Mettre un site dans les favoris

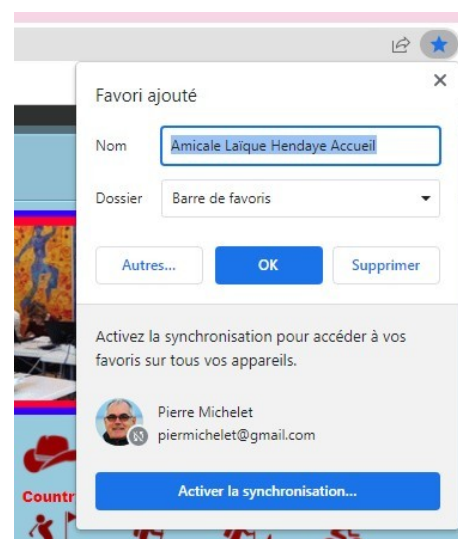
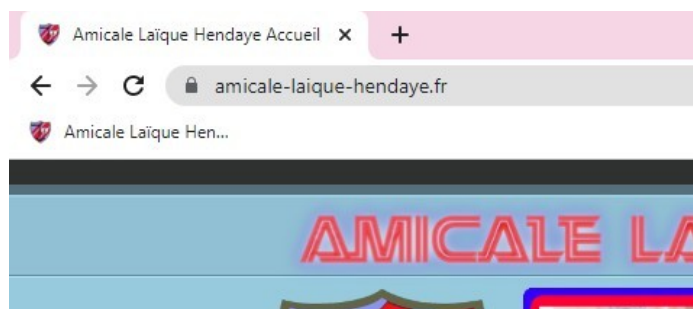
Une fois que la page du site est ouverte dans Google Chrome, cliquez sur l'étoile située à droite de la zone d'adresse.



Dans le menu d'enregistrement des favoris, vous pouvez modifier le nom que vous voulez donner à votre favori (mettre un nom évocateur).

Une fois les modifications réalisées validez à l'aide du bouton **OK**.

Vous pouvez constater que votre favori est maintenant visible dans la barre des favoris.



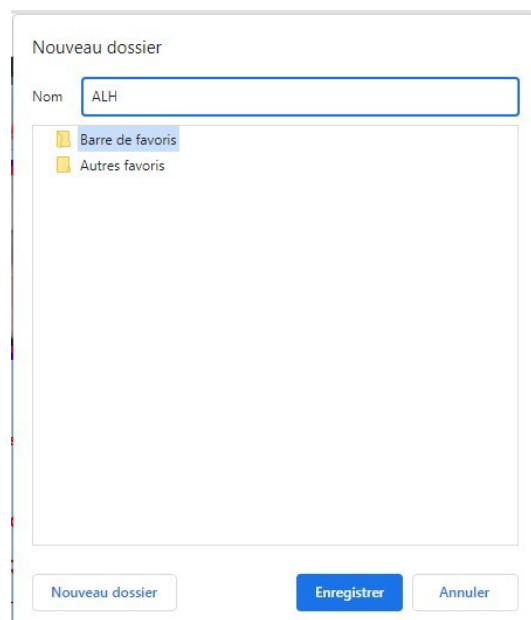
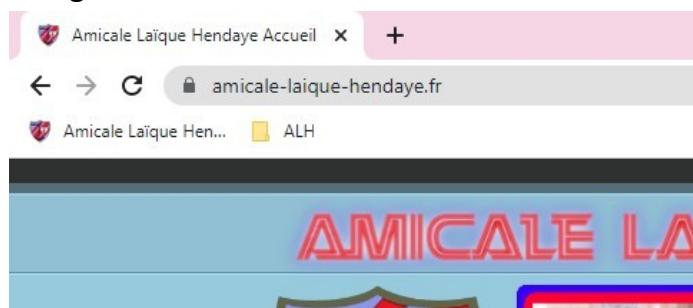
Créer un dossier pour y ranger plusieurs favoris

Cliquez avec le clic droit sur la **barre des favoris**.

Puis dans le menu sélectionnez **Ajouter un dossier**.

Dans la fenêtre **Nouveau dossier**, renommez votre dossier comme vous le souhaitez.

Une fois les modifications réalisées validez à l'aide du bouton **Enregistrer**.



Vous pouvez également

Cliquez sur le bouton avec les trois points en haut et à droite du navigateur.

Dans le menu, cliquez sur **Favoris**

Puis dans le menu sur **Gestionnaire de favoris**



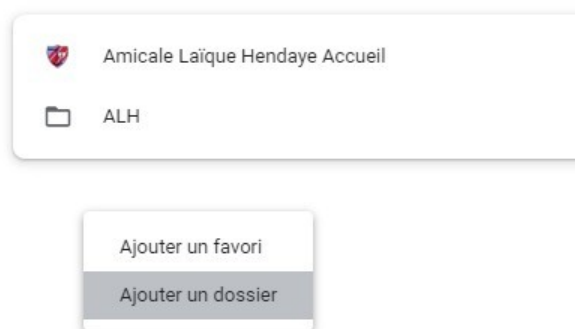
Sur cette page

Cliquez avec le clic droit dans la **page** sous, à droite ou à gauche de la zone où sont affichés les favoris ou les dossiers déjà existants.

Puis dans le menu sélectionnez **Ajouter un dossier**.

Dans la fenêtre ouverte, indiquez le nom de votre dossier.

Une fois les modifications réalisées validez à l'aide du bouton **Enregistrer**.

A screenshot of the 'Ajouter un dossier' (Add folder) dialog box in Chrome. It has a title bar 'Ajouter un dossier' and a label 'Nom'. Below the label is a text input field containing the word 'Voyage'. At the bottom right, there are two buttons: 'Annuler' (Cancel) and 'Enregistrer' (Save).

Ranger un favori dans un dossier

Vous pouvez placer un favori dans un dossier en utilisant la **Barre des favoris** ou le **Gestionnaire des favoris**.

Cliquez et maintenez le clic enfoncé sur la **page** que vous voulez déplacer.

Glissez la page sur le **Dossier** où vous voulez la ranger.

Relâchez le clic de la souris.

Votre page est maintenant rangée.